

Правила подачи заявки на участие в XII Молодежной премии в области науки и инноваций

1. Общие правила подачи заявки

1. Для участия в конкурсе заявка должна быть подана **на портале form.misis.ru**.
2. Крайний срок подачи заявки – **22 апреля 2022 года**. После этого возможность приёма заявок на портале станет недоступной.
3. Принять участие могут школьники и студенты (**в том числе выпускники 2022 года**). Участие аспирантов и молодых ученых допускается только в номинации «Как устроен этот мир» в возрасте **до 25 лет включительно** на момент окончания приема заявок.
4. Заявки могут быть представлены на одном из официальных языков Дней науки – **на русском или английском**.
5. Все одобренные видеоролики выгружаются на YouTube-канал <https://www.youtube.com/user/ScienceMISIS/>.
6. **Не допускается** повторная подача видеороликов, принимавших участие в Молодежной премии предыдущих лет.
7. В заявке указывайте ссылку на видеоролик, размещенный на YouTube с настройкой **«Доступ по ссылке»** (ролик должен быть доступен только по ссылке). **Видео не должно быть размещено в открытых источниках до опубликования на YouTube-канале Молодежной премии**.
8. При монтаже видео не используйте музыку, которая может привести к блокировке со стороны YouTube.
9. Один участник может подать заявку одновременно в две номинации: научную и научно-популярную при условии подачи 2-х разных видеороликов.

2. Регистрация заявки в информационной системе

Для подачи заявки на конкурс необходимо выполнить следующие действия.

1. На странице выбора конкурса или на карточке конкурса нажать кнопку **[Создать заявку]**.

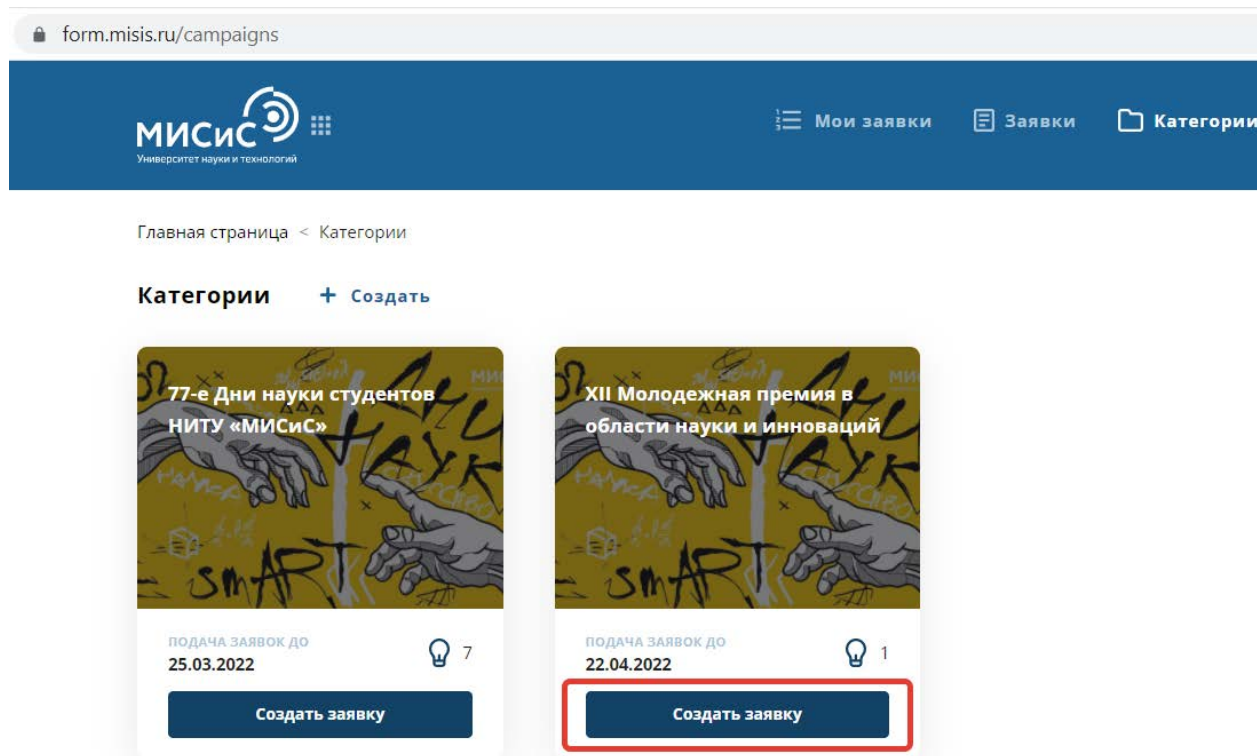


Рисунок 1 - Кнопка [Создать заявку] на странице выбора конкурса

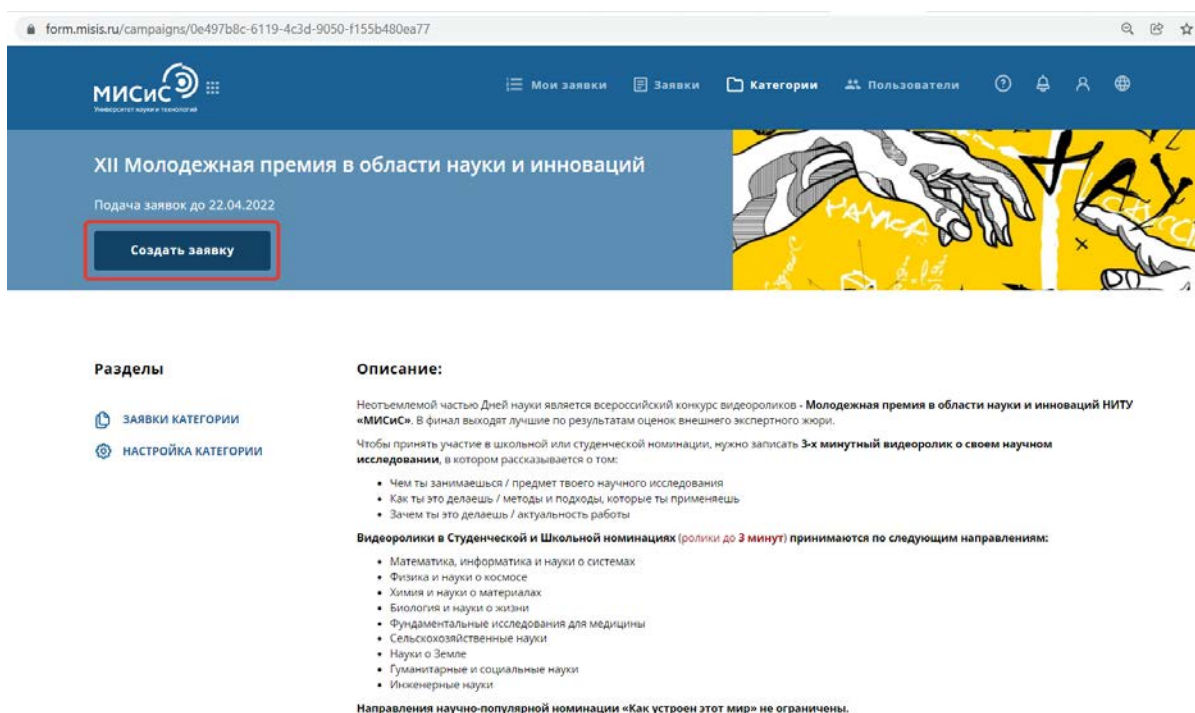


Рисунок 2 - Кнопка [Создать заявку] на карточке конкурса

2. Откроется страница выбора формы участия. Нажать на кнопку **[Создать заявку]** напротив нужной формы – студенческой; школьной; научно-популярной «Как устроен этот мир».

Главная страница < Категории < Категория < Выбор формы участия заявки

Выбор формы участия заявки













| | | | | | | |
|--|----------------------|--|---|-----------------------------|-------------------------|--|
| Студенческая заявка | Конкурс видеороликов | Начало регистрации 08.01.2022 12:00 | Окончание регистрации 22.04.2022 23:59 | Прием после дедлайна Нет | Повторная подача Нет |  Создать заявку |
| Инструкция Нет данных | | | | | | |
| Школьная заявка | Конкурс видеороликов | Начало регистрации 08.01.2022 12:00 | Окончание регистрации 22.03.2022 23:59 | Прием после дедлайна Нет | Повторная подача Нет |  Создать заявку |
| Инструкция Нет данных | | | | | | |
| Научно-популярная заявка | Конкурс видеороликов | Начало регистрации 08.01.2022 12:00 | Окончание регистрации 22.04.2022 23:59 | Прием после дедлайна Нет | Повторная подача Нет |  Создать заявку |
| Инструкция Нет данных | | | | | | |

Рисунок 3 - Кнопка **[Создать заявку]** странице выбора формы участия

3. Откроется страница заполнения заявки.

**МИСИС**
Университет науки и технологий

 Мои заявки  Заявки  Категории  Пользователи    

Заявка № videos-7783-7233

Состояние

XII Молодежная премия в области науки и инноваций

Заполнение заявки

Школьная заявка

ЗАЯВКА

КОММЕНТАРИИ РЕЦЕНЗЕНТА

ВАЖНО! К участию в конкурсе принимаются видеоролики продолжительностью НЕ БОЛЕЕ 3 МИНУТ, впервые размещенные в сети Интернет.

1

Сведения о капитане команды

Фамилия *

Введите фамилию


Имя *

Введите имя

Отчество *

Сохранить

Отменить изменения

 СВЕДЕНИЯ О КАПИТАНЕ КОМАНДЫ

[ИНФОРМАЦИЯ О ПРОЕКТЕ](#)

[СВЕДЕНИЯ О НАУЧНОМ РУКОВОДИТЕЛЕ](#)


[СОГЛАСИЕ НА ОБРАБОТКУ ПЕРСОНАЛЬНЫХ ДАННЫХ](#)


[КОММЕНТАРИИ К ЗАЯВКЕ](#)

Рисунок 4 - Форма новой заявки

В основной части экрана расположены блоки, в которых необходимо заполнить информацию по заявке.

Красной звездочкой обозначены обязательные поля. Если их не заполнить, перевести заявку в следующее состояние будет невозможно.

Фамилия * 

Имя * 


Отчество * 


Рисунок 5 – Обязательные поля отмечены красной звездочкой


Заполните все обязательные поля и добавьте ссылку на видеоролик в поле «Ссылка на видеоролик».




В заявке указывайте ссылку на видеоролик, размещенный на YouTube с настройкой «Доступ по ссылке» (ролик должен быть доступен только по ссылке). **Видео не должно быть размещено в открытых источниках до опубликования на YouTube-канале Молодежной премии.**


2. Информация о проекте

Направление * 

Название проекта * 


Название видеоролика * 

В ФОРМАТЕ «НАПРАВЛЕНИЕ - ФАМИЛИЯ ИМЯ - НАЗВАНИЕ ПРОЕКТА»

Краткое описание проекта * 

731 символов осталось.

Исследование и попытки обустройства жизненных процессов в космосе используя пилотируемые и автоматические космические аппараты, использование в промышленных и исследовательских целях космического пространства, планет и спутников – вот основные направления освоения космоса.

Ссылка на видеоролик * 

РАЗМЕЩЕННЫЙ НА YOUTUBE С НАСТРОЙКОЙ «ДОСТУП ПО ССЫЛКЕ» (РОЛИК ДОСТУПЕН ТОЛЬКО ПО ССЫЛКЕ)

Рисунок 6 – Добавление ссылки на видеоролик в заявку

На нижней панели расположены две кнопки: **[Сохранить]** и **[Отменить изменения]**.

Кнопка **[Отменить изменения]** закрывает режим редактирования без сохранения внесенных изменений.

Кнопка **[Сохранить]** сохраняет все данные, внесенные в заявку, и закрывает режим редактирования, после чего в нижней панели появляются кнопки **[Удалить]**, **[Редактировать]** и **[Отправить на рассмотрение]**. Чтобы сохранить внесенные изменения, кнопку **[Сохранить]** необходимо нажимать при каждом переходе с редактируемой вкладки на другую вкладку или страницу портала.

Кнопка **[Редактировать]** вернет заявку в режим редактирования.

Кнопка **[Удалить]** удалит заявку.

4. Кнопка **[Отправить на рассмотрение]** переведёт заявку в состояние **На рассмотрении**.



Кнопку **[Отправить на рассмотрение]** необходимо нажать только после полного заполнения заявки и добавления ссылки на видеоролик, так как после нажатия редактировать заявку будет нельзя – она будет отправлена на рассмотрение.




Рисунок 7 – Кнопки **[Удалить]**, **[Редактировать]** и **[Отправить на рассмотрение]**

5. Статус рассмотрения заявки придет в email-уведомлении на почту, указанную Вами при регистрации. При получении рекомендаций о доработке заявки, Вам необходимо вернуться к её редактированию и внести требуемые исправления.

Для перехода к редактированию созданной заявки нажмите на кнопку **[Заявки]** в верхней части страницы выбора конкурса.

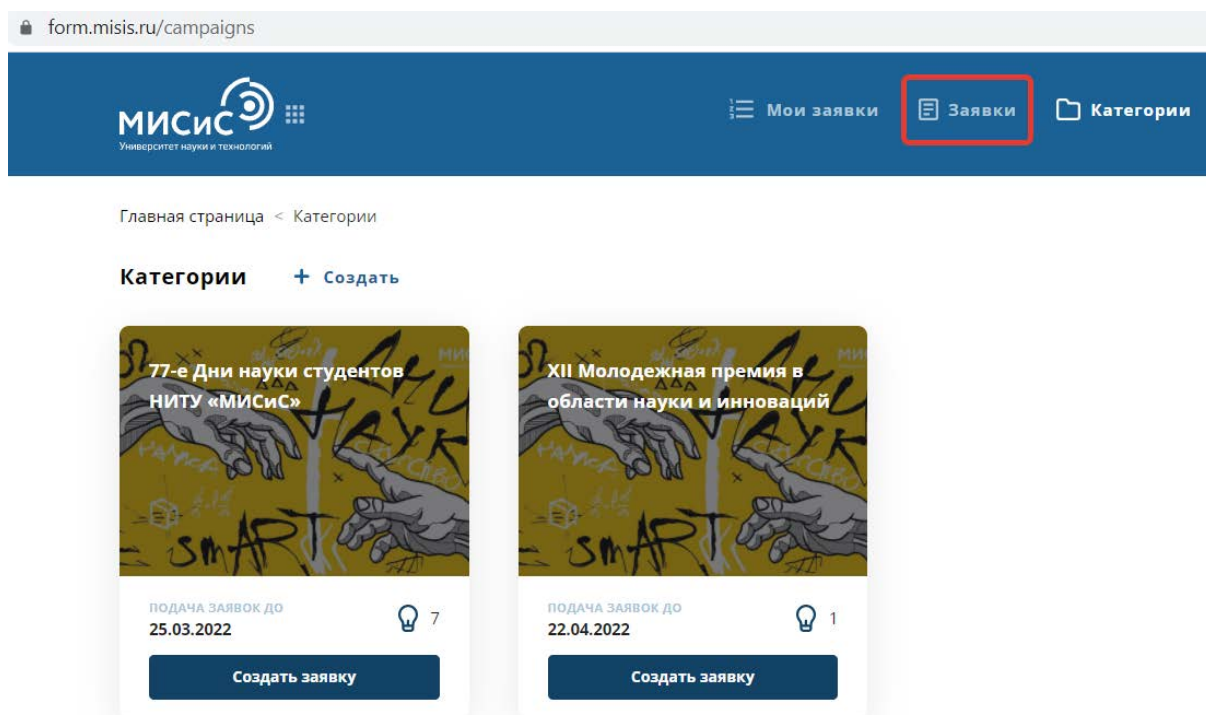



Рисунок 8 – Кнопка [Заявки]

Откроется реестр Ваших заявок. Для перехода к редактированию заявки нажмите на кнопку  напротив заявки и выберите [Редактировать]. Откроется заявка в режиме редактирования.

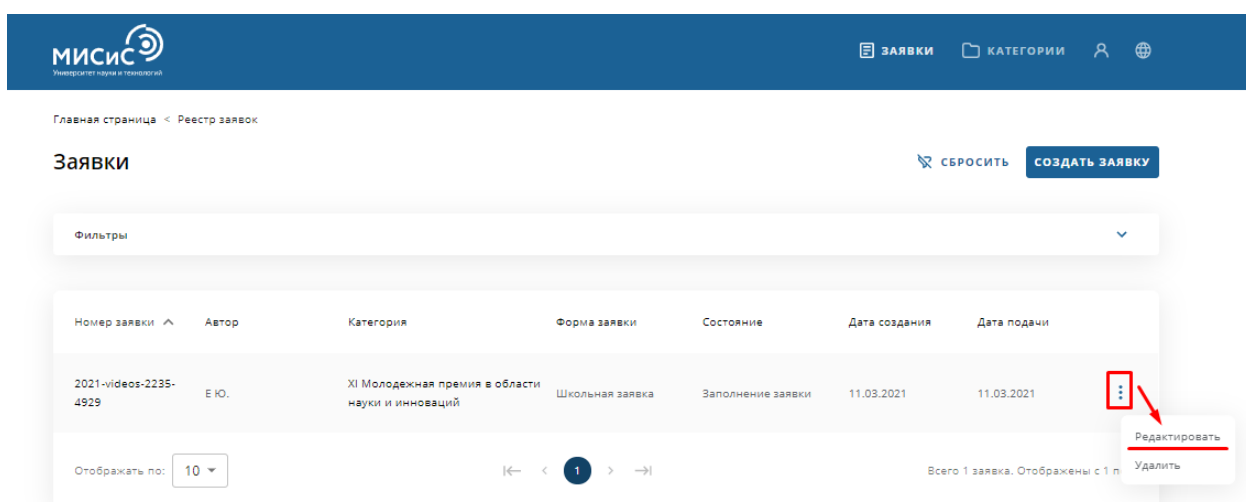


Рисунок 9 – Переход к редактированию заявки из реестра заявок

Другой способ: для перехода к редактированию заявки Вы можете нажать в реестре на её номер, а после открытия заявки – на кнопку [Редактировать].

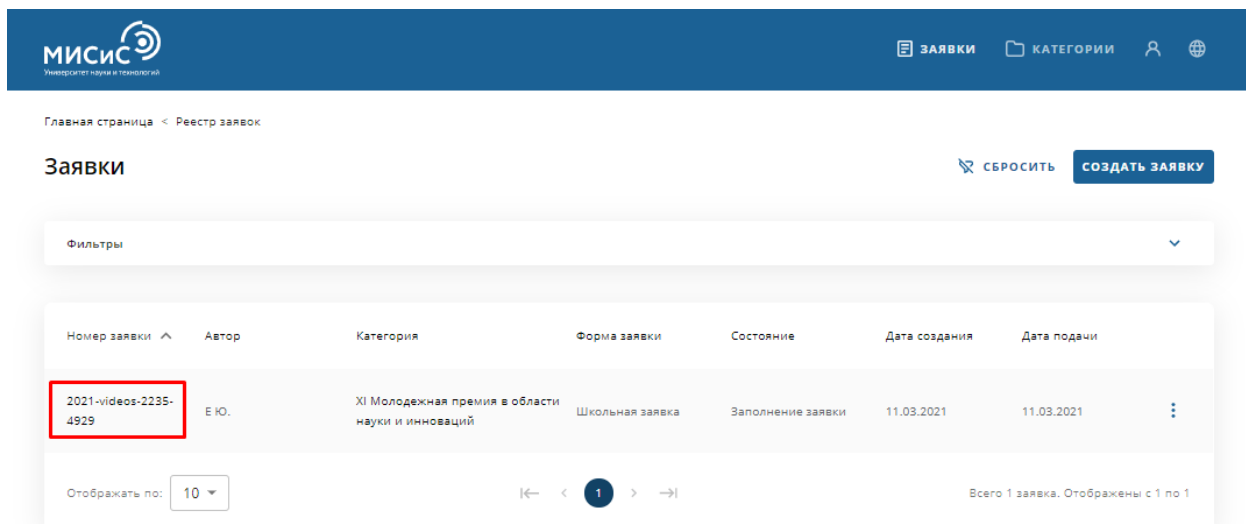


Рисунок 10 – Переход к заявке из реестра заявок

С замечаниями проверяющего Вы можете ознакомиться на вкладке **«Комментарии эксперта»** и, при необходимости, оставить свой комментарий в поле **«Комментарий к заявке»** на вкладке **«О заявке»**.

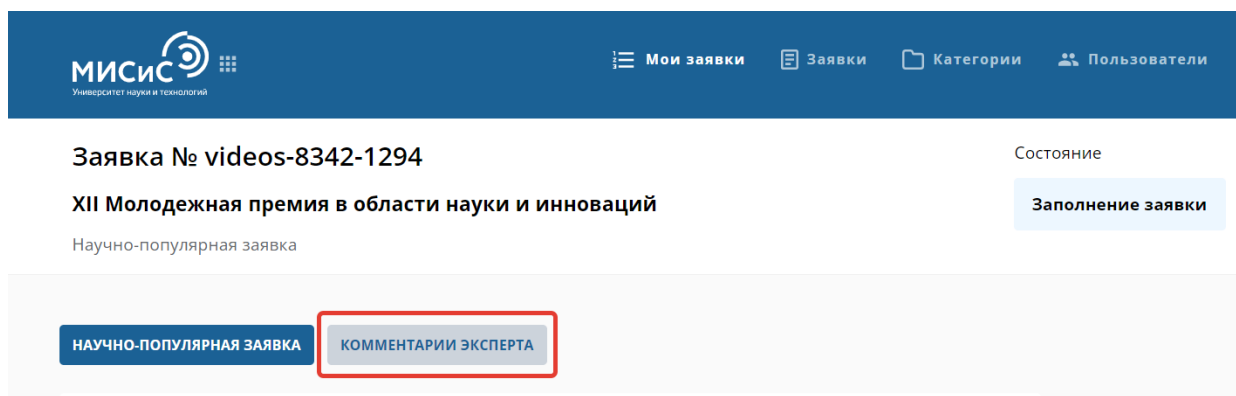


Рисунок 11 – Вкладка «Комментарии проверяющего».

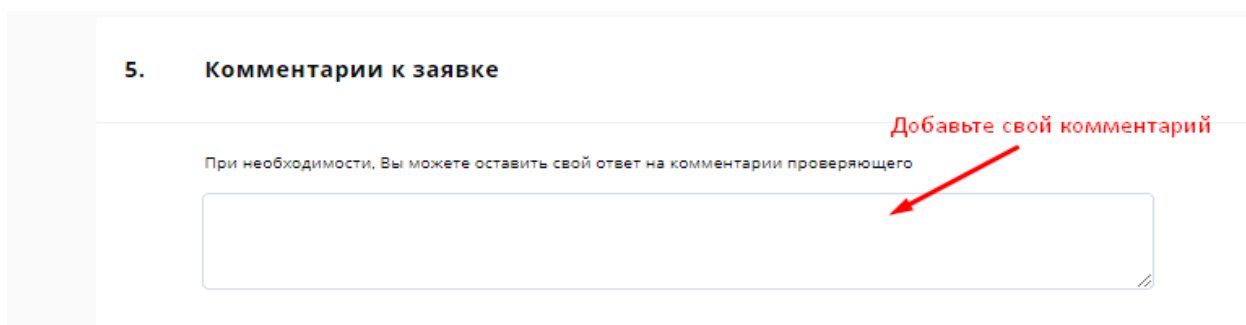


Рисунок 12 – Поле ответа на комментарий рецензента